



RÉGION ACADÉMIQUE
OCCITANIE

MINISTÈRE
DE L'ÉDUCATION NATIONALE
ET DE LA JEUNESSE

MINISTÈRE
DE L'ENSEIGNEMENT SUPÉRIEUR,
DE LA RECHERCHE
ET DE L'INNOVATION



INFORMATION PARENTS SERVICES DE TÉLÉORIENTATION

PALIER 3^{ÈME}

« PHASE PROVISOIRE »



**Ce guide présente le déroulement de la saisie des vœux
d'orientation, avec des explications concernant les différentes
rubriques à renseigner pour la**

« PHASE PROVISOIRE »

CALENDRIER DE LA PROCEDURE D'ORIENTATION



CALENDRIER 2022-2023 DES OPERATIONS D'ORIENTATION

1

**A PARTIR DU 15
DECEMBRE**

Je saisis mes intentions
provisoires

2

**APRES LE CONSEIL DE
CLASSE DU 2^{ème}
TRIMESTRE**

Je prends connaissance de
l'avis provisoire du conseil de
classe

3

A PARTIR DU 09 MAI
Je saisis mes choix définitifs

4

**APRES LE CONSEIL DE
CLASSE DU 3^{ème}
TRIMESTRE**

Je donne une réponse à la
proposition d'orientation du
conseil de classe

1. SE CONNECTER A « SCOLARITÉ SERVICES »



Réaliser la saisie Informatique des Vœux d'orientation

Saisir l'adresse suivante : <https://educonnect.education.gouv.fr>

Je me Connecte

Avec mes Identifiants
EDUCONNECT (les mêmes
identifiants qui me
permettent d'accéder à
l'ENT et à pronote)

Je clique sur le profil
« Représentant légal »





Un seul parent responsable peut effectuer la saisie et la modification

Le second parent sur son compte propre est en « lecture seule »

1. SE CONNECTER A « SCOLARITÉ SERVICES »



 **ÉduConnect** [← Changer de profil](#)

 Représentant légal

Le compte ÉduConnect peut donner accès :


- aux démarches en ligne, comme la fiche de renseignements, la demande de bourse, etc ;
- à l'espace numérique de travail (ENT) ;
- au livret scolaire.

Je me connecte avec mon compte ÉduConnect

Identifiant [Identifiant oublié ? →](#)

Identifiant au format p.nomXX

Mot de passe [Mot de passe oublié ? →](#)



Se connecter

[Je n'ai pas de compte →](#)

Connexion avec EduConnect :

Je saisis mon identifiant et mon mot de passe.

Si je n'ai pas de compte, je crée mon compte (voir la procédure qui se trouve sur le site du collège « connexion ENT/Pronote »).

1. SE CONNECTER A « SCOLARITÉ SERVICES »



Scolarité Services

Accueil Mes services Contact Espace famille

Prénom / Nom

Mes services Prénom élève

Actualités

- Bourse de collège
- Orientation**
- Fiche de renseignements
- Livret scolaire du CP à la 3e

Message de l'établissement

Au cours de la première semaine de la rentrée, des codes pour accéder à l'Environnement Numérique de Travail (ENT) Académique vont vous être distribués. Ces codes vous permettront de vous connecter à l'ENT et à Pronote (Logiciel du suivi des élèves ; notes, absences, bulletins, communication avec les familles). Dans le menu de l'ENT cliquez sur "SCOLARITÉ" puis sur "PRONOTE" pour accéder au logiciel Pronote.

adresse ENT : <https://varsovie.mon-ent-occitanie.fr>

Pour toute question complémentaire veuillez contacter le collège Varsovie.

Lorsque j'arrive sur le portail, je clique sur l'onglet « **ORIENTATION** ».

2. SAISIR LES AVIS PROVISOIRES



PHASE 1 : VOUS DEVEZ SAISIR LES AVIS PROVISOIRES

① Actualités

Bourse de collège

Orientation

Fiche de renseignements

Livret scolaire du CP à la 3e

Phase provisoire Intentions Courant 2 ^e trimestre	Phase provisoire Avis provisoires Après le conseil de classe du 2 ^e trimestre	Phase définitive Choix définitifs Courant 3 ^e trimestre	Phase définitive Propositions Après le conseil de classe du 3 ^e trimestre
--	---	--	---

Vous choisissez une ou plusieurs voies d'orientation parmi les possibilités suivantes :

- 2^{de} générale et technologique ;
- 2^{de} professionnelle ;
- 1^{re} année de CAP.

Le conseil de classe du deuxième trimestre indiquera pour chaque voie d'orientation demandée son avis (favorable, réservé ou défavorable).
Vous pourrez consulter l'avis du conseil de classe et en accuser réception.
Les intentions d'orientation et les avis provisoires du conseil de classe sont indicatifs et sont le début d'un dialogue qui prépare le choix définitif.
Pour préparer son projet d'orientation votre enfant peut s'informer :

- au CDI et au CIO ;
- sur le site de l'[Onisep](#) ;
- sur le site « [l'orientation en 3^e et l'affectation en lycée](#) ».

Je saisis les intentions d'orientation

Je saisis les
intentions
d'orientation

2. SAISIR LES AVIS PROVISOIRES

Intentions d'orientation

Deuxième trimestre :
DEMANDE(S) DES REPRÉSENTANTS LÉGAUX / Intention(s) d'orientation.

①

Vous devez valider vos intentions afin qu'elles soient prises en compte.

Vous devez obligatoirement saisir une voie d'orientation.
Vous pouvez en saisir jusqu'à 3.
Leur ordre d'affichage correspond à votre ordre de préférence.

“ Nous souhaitons pour la rentrée prochaine :

+ Ajouter une intention

Annuler

Valider les intentions

Cette procédure de dialogue ne s'applique pas au redoublement exceptionnel décidé par le chef d'établissement, ni aux parcours particuliers hors système éducatif (services médicalisés, sociaux...) pour lesquels une procédure spécifique existe par ailleurs. Si vous êtes dans une de ces situations, veuillez contacter le chef d'établissement.



J'ajoute une intention
d'orientation



Je sélectionne une
voie d'orientation et je
valide

L'intention
saisie
apparaît, je
peux en
ajouter
d'autres
et/ou
valider

Intentions d'orientation

Deuxième trimestre :
DEMANDE(S) DES REPRÉSENTANTS LÉGAUX / Intention(s) d'orientation.

①

Vous devez valider vos intentions afin qu'elles soient prises en compte.

Vous devez obligatoirement saisir une voie d'orientation.
Vous pouvez en saisir jusqu'à 3.
Leur ordre d'affichage correspond à votre ordre de préférence.

“ Nous souhaitons pour la rentrée prochaine :

Rang 1

1^{re} année de CAP
Statut : scolaire



+ Ajouter une intention

Annuler

Valider les intentions

Cette procédure de dialogue ne s'applique pas au redoublement exceptionnel décidé par le chef d'établissement, ni aux parcours particuliers hors système éducatif (services médicalisés, sociaux...) pour lesquels une procédure spécifique existe par ailleurs. Si vous êtes dans une de ces situations, veuillez contacter le chef d'établissement.

→ Rang 1

Les champs suivis d'une étoile sont obligatoires.

Veuillez sélectionner une voie d'orientation : (*)

- ☐ 2^{de} générale et technologique ou 2^{de} STHR
STHR : Sciences et Technologies de l'Hôtellerie et de la Restauration
- ☐ 2^{de} professionnelle
- ☐ 1^{re} année de CAP

Annuler

Valider

Fermer ×

2. SAISIR LES AVIS PROVISOIRES



The screenshot shows a web interface with a left sidebar and a main content area. The sidebar contains four menu items: 'Actualités', 'Bourse de lycée', 'Orientation' (which is highlighted with a blue bar and a circle icon), and 'Fiche de renseignements'. The main content area is titled 'Intentions d'orientation' and contains the following text: 'Deuxième trimestre : DEMANDE(S) DES REPRÉSENTANTS LÉGAUX / Intention(s) d'orientation.' Below this, there is a light gray box with an information icon (i) and the heading 'Vos intentions ont bien été validées'. The text inside this box states: 'Un courriel de confirmation va être envoyé aux représentants légaux si une adresse électronique valide est indiquée dans leur fiche de renseignements. Si ce n'est pas le cas, chaque représentant peut la compléter à partir du portail Scolarité Services. Vous pouvez modifier vos demandes d'orientation jusqu'à la fermeture du téléservice.'

- Seul le parent qui a saisi peut effectuer les modifications avant la fermeture de la plateforme
- Le second parent a accès aux intentions en lecture seule
- Un mail récapitulatif est envoyé à chaque représentant légal

3. ACCUSE RECEPTION DES AVIS DU CONSEIL DE CLASSE

A l'issue des conseils de classe (fin mars), vous devez vous connecter pour connaître l'avis provisoire donné par le conseil de classe

L'accusé de réception des avis du conseil de classe pourra être effectué indifféremment par l'un ou l'autre des représentants légaux



Mes services

- Actualités
- Bourse de lycée
- Orientation**
- Fiche de renseignements

Phase provisoire Intentions Courant 2 ^e trimestre	Phase provisoire Avis provisoires Après le conseil de classe du 2 ^e trimestre	Phase définitive Choix définitifs Courant 3 ^e trimestre	Phase définitive Propositions Après le conseil de classe du 3 ^e trimestre
<p>Après avoir pris connaissance de l'avis du conseil de classe, vous accusez réception des avis provisoires. Pour préparer votre choix définitif, vous pouvez prendre rendez-vous avec le professeur principal et le psychologue de l'éducation nationale.</p> <p>La participation aux journées portes ouvertes des lycées et aux salons d'orientation permet de poursuivre la réflexion. A partir du mois d'avril, vous pouvez consulter dans le Téléservice Affectation les offres de formation après la 3^e et pour vous informer.</p>			

Je consulte et j'accuse réception des avis provisoires du conseil de classe

En cas de problèmes rencontrés l'établissement vous accompagne, contactez :

- le professeur principal par l'intermédiaire de pronote ou la direction du collège
- Ou le collège par mail ce.0110665n@ac-montpellier.fr